

Wikipedia schafft Informationsfreiheit

Wie entsteht freies Wissen von allen für alle?

Dr. Rudolf Simon
Wikipedia:Stuttgart
rudolf.simon@wikipedia.de

IFG-Days Baden-Württemberg
7. Juni 2019, Stuttgart



Agenda



- Überblick und Hintergrund von Wikipedia
- Organisation und Prinzipien
- Grundlegende Funktionen, Qualitätssicherung
- Benutzerkonto anlegen, Eigene Beiträge erstellen
- Perspektiven und Statistik
- Diskussion und Fragen?

Was ist Wikipedia?



- Wikipedia ist eines der Projekte von Wikimedia.

[Link](#)

Wer ist Wikimedia?

- Wikimedia ist eine Stiftung mit Sitz in Kalifornien.
- In vielen größeren Ländern gibt es Landesvertretungen.
- So auch die
„Wikimedia Deutschland – Ges. zur Förderung Freien Wissens e.V.“

Welche Aufgabe hat Wikimedia?

- Wikimedia stellt Wissen unter freier Lizenz zur Verfügung.
- Die Inhalte werden von Tausenden von Freiwilligen erstellt.

Wikiversum:

Eines der größten Ehrenamtsprojekte weltweit

Tausende Ehrenamtliche engagieren sich gemeinsam, um die größte Wissenssammlung der Welt zu erstellen. In der Wikipedia und in anderen Wikimedia-Projekten.



Wikimedia Projekte



WIKIPEDIA
Die freie Enzyklopädie



WIKIPEDIA
The Free Encyclopedia



Wiktionary
The free dictionary



Meistbesuchte Websites



Weltweit [[Bearbeiten](#) | [Quelltext bearbeiten](#)]

Rang ^[1] ⇅	<u>Domain</u> (Stand: September 2018) ⇅	Eigentümer ⇅	Beschreibung ⇅
1	google.com	Google Inc.	Suchmaschine
2	youtube.com	Google Inc.	Videoportal
3	facebook.com	Facebook Inc.	soziales Netzwerk
4	baidu.com	Baidu Inc.	Suchmaschine
5	wikipedia.org	Wikimedia Foundation Inc.	Online-Enzyklopädie
6	yahoo.com	Yahoo! Inc.	Infotainment-Portal
7	qq.com	Tencent Holdings Ltd.	Instant-Messaging-Dienst
8	taobao.com	Alibaba Group	Online-Marktplatz
9	tmall.com	Alibaba Group	Online-Marktplatz
10	twitter.com	Twitter Inc.	Mikroblogging-Dienst

WIKIMEDIA FOUNDATION



CHAPTERS (37)

USER GROUPS (84)

CHAPTERS

Wikimedia Deutschland Wikimedia Italia Wikimédia France Wikimedia CH
Wikimedia Argentina Wikimedia Srbija Wikimedia Israel Wikimedia Sverige
Wikimedia Taiwan Wikimedia UK Wikimedia Polska Wikimedia Nederland

PROJECTS in over 100 languages



Wikipedia



Wikibooks



Commons



Wikinews




Wikiversity



Wikisource



Wikiquote



Wiktionary

Wikimedia Foundation Inc.

- Betreiberin der Wikimedia-Projekte
- 2003 gegründet
- Sitz: San Francisco
- keine Mitglieder
- ~ 300 hauptamtliche Mitarbeitende
- Budget (2017): 90 Mio. US-\$
- Fokus: Betrieb der Projekte, Schutz der Marken, Support der Communities, Förderungen

Wikimedia Deutschland e.V.

- älteste und größte unabhängige Länderorganisation
- 2004 gegründet
- Sitz: Berlin
- ~ 65.000 Mitglieder
- ~ 100 hauptamtlich Mitarbeitende
- Budget (2018): 8,3 Mio. Euro
- Fokus: Freiwilligenförderung, Software-Entwicklung, politische Rahmenbedingungen



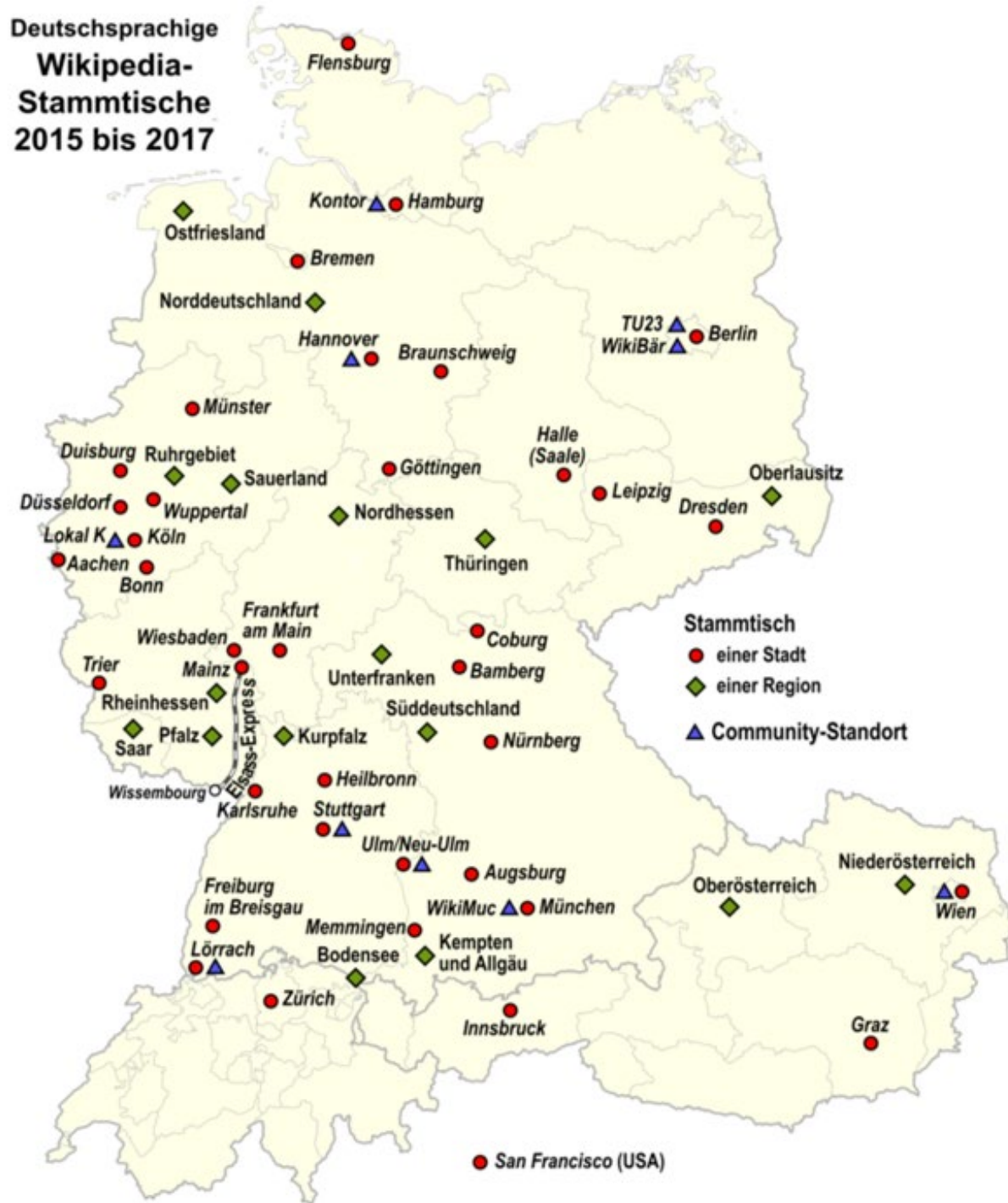
Community in Deutschland

● ~ 50 Stammtische

7 ehrenamtlich organisierte Büros:
Berlin, Bremen, Hamburg, Hannover,
Köln, München, Stuttgart
nationale und internationale
Konferenzen (WikiCon, Wikimania)
gemeinsame Kultur-, Recherche- und
Fotoprojekte



Deutschsprachige
Wikipedia-
Stammtische
2015 bis 2017



3.600 Bände

(deutschsprachige Wikipedia)



Spielregeln



Wikipedia hat viele technische Hilfeseiten, damit der Aufbau freien Wissens funktioniert. Die wichtigsten davon sind:

- Neu bei Wikipedia
- Neuen Artikel anlegen
- Textgestaltung, Listen, Tabellen
- Vorlagen
- Grundprinzipien
- Wie schreibe ich gute Artikel?
- Relevanzkriterien, Zitate
- Was Wikipedia nicht ist

[WP:Starthilfe](#)

und

[Ich habe eine Frage](#)

[Häufige Fragen?](#)

[Lerne Wikipedia!](#)

Grundprinzipien für das Schreiben [Link](#)



- **Verständlichkeit:** OMA = Ohne mindeste Ahnung
- **Neutralität:** keine Meinung, Wertung, Werbung
- **Quellen:** Fakten belegen
- **Relevanz:** Kriterien prüfen
- **Nur bekanntes Wissen:** Keine Theoriefindung

[Link](#)

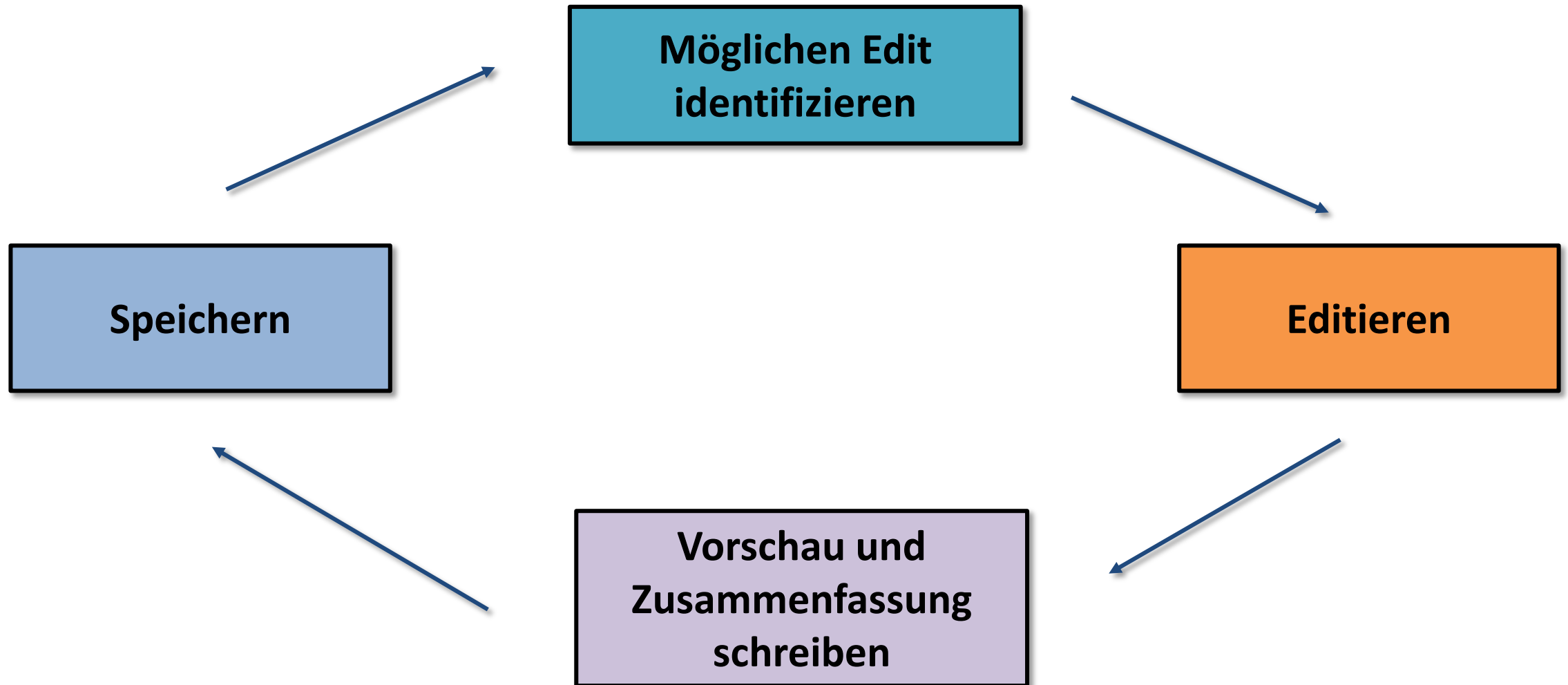
[Link](#)

[Link](#)

[Link](#)

[Link](#)

Der Edit-Kreislauf



Benutzerkonto anlegen, Vorteile:

- Eigene Benutzerseite + Unterseiten anlegen
- Diskussionsseiten + Email zur Kommunikation
 - Diskussionsbeiträge werden mit ~~~~ signiert.
- Eigenes Profil + Interessen etc. präsentieren
 - Achtung Bio! Rückschlüsse zur realen Identität
 - auch gelöschte Angaben sind aufrufbar
- Wikipedia-Darstellung + Funktionen persönlich anpassen
- Beobachtungsliste, Mentorenprogramm
- Sichterrechte, Teilnahme an Abstimmungen
- Überblick über alle eigenen Aktivitäten in WP, Benutzerstatistik

Einen Artikel verstehen

- Zwei Seiten: Inhalt ↔ Diskussion
- Versionsgeschichte Historie: Datum, Autor, Inhalt, Seiteninfo
- Links auf diese Seite
- andere Sprachversionen importieren
- Deutschen Artikel in die englische Wikipedia importieren
- Relevanzkriterien beachten (Relevanzcheck)
- Analysetools (z.B.Seiteninfo)
- Wikipedia bildet gesichertes Wissen ab!
Daher: Informationen belegen durch Quellen

Namensräume



- Artikel
- Benutzer
- Wikipedia
- Hilfe
- Vorlage
- Kategorie
- Portal
- Datei

[Beispiel](#)

[Benutzer:Ich](#)

[WP:Benutzer](#)

[H:?](#)

[Vorlage:!-](#)

[Kategorie:Museumswesen](#)

[Portal:Bildende Kunst](#)

[Datei:Stuttgart Stadtteile.svg](#)

Weitergehende Hilfe



- [WP:Starthilfe](#)
- [WP:Fragen von Neulingen](#)
- [Mentoren-Programm](#)
- [Das kleine Wikipedia-Einmaleins \(pdf\)](#)
- [WP:Stuttgart/Nützliches + Hilfsmittel](#)
- [Wikipedia hören](#)
- [Wikipedia live](#)
- [Wikipedia Visualisierungen \(Sammlung\)](#)
- [Wikipedia – Das Buch](#)
- [Wikipedia-Lehrbuch](#)

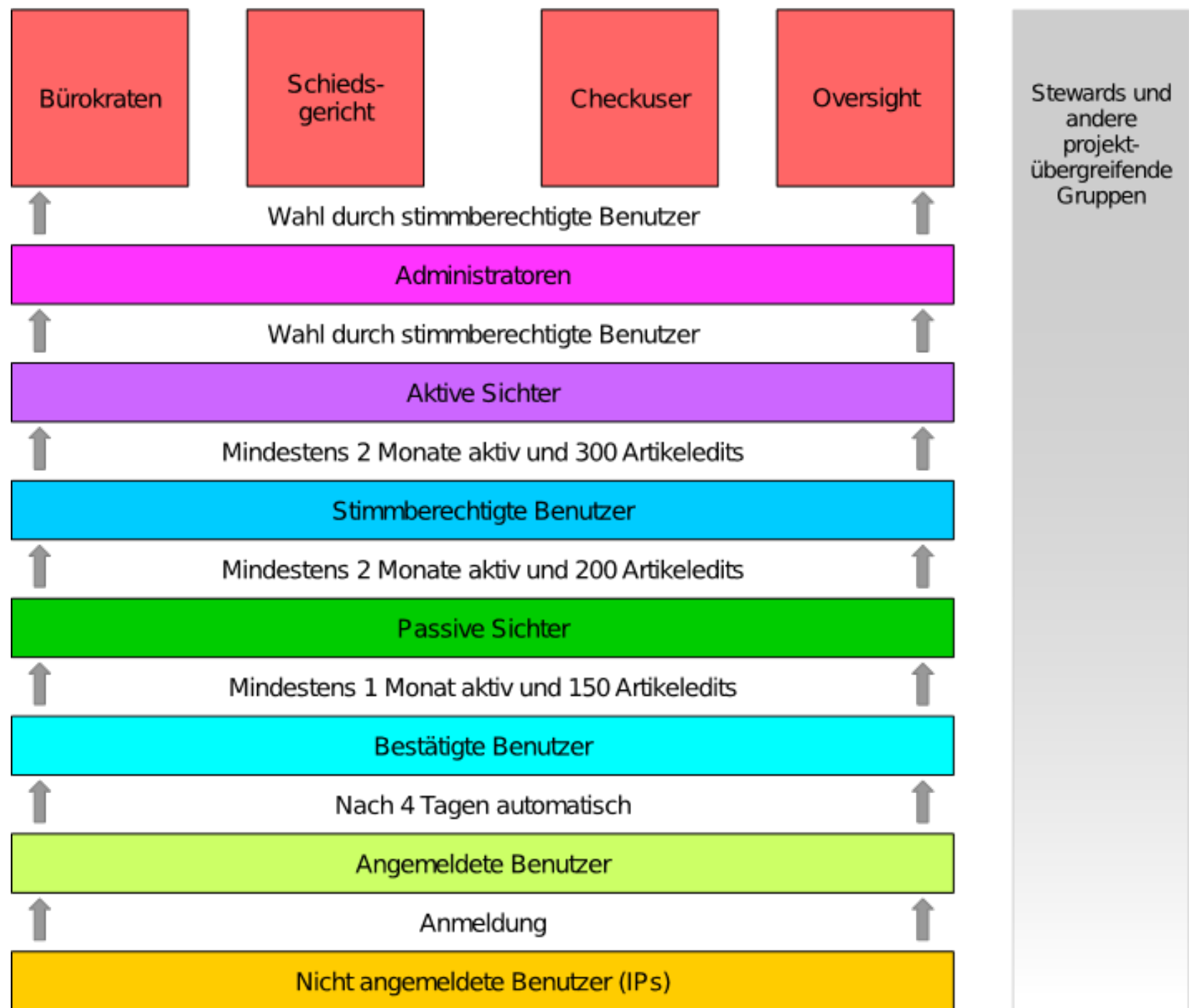
WIKIPEDIA
Die freie Enzyklopädie

Der Leitfaden für
alle, die etwas
zu Wikipedia
beitragen möchten

Teile dein Wissen
gemeinsam mit anderen
in der umfangreichsten
Enzyklopädie der Welt!

de.wikipedia.org

Organisation und Rollen



Erste Schritte



1. Zum Üben auf die [Wikipedia:Spielwiese](#)
2. Benutzerkonto anlegen
3. Benutzerseite füllen
4. Einstellungen machen (s.u.), Email hinterlegen
5. Benutzer-Unterseite „Baustelle“ anlegen
6. Auf „Baustelle“ neuen Artikel vorbereiten, Relevanzcheck
7. Andere Artikel verbessern
8. Artikel (z.B. aus dem Englischen) importieren
9. Persönliche Bekanntschaften anmelden
10. Kategorie eingeben: „Benutzer:aus der Region Stuttgart“ ö.ä.
11. Danke sagen oder bekommen – einrichten

[Video](#) [Link](#)
[Link](#)

[Link](#)

[Link](#)

[Link](#)

[Link](#) [Link](#)

[Link](#)

[Link](#)

[Link](#)

Benutzer: Einstellungen



1. Für Einsteiger sind alle empfohlenen Einstellungen hier → [Link](#)
2. pdf herunterladen und...
3. ...hier alle u.g. Reiter durchgehen und Häkchen setzen → [Link](#)

Benutzerdaten | Aussehen | Bearbeiten | Beobachtungsliste | Benachrichtigungen | Helferlein | Beta-Funktionen

Jede Seite nach Änderung durch „Einstellungen speichern“ sichern!

Die **aktuelle** Einführungspräsentation liegt immer hier → [Link](#)

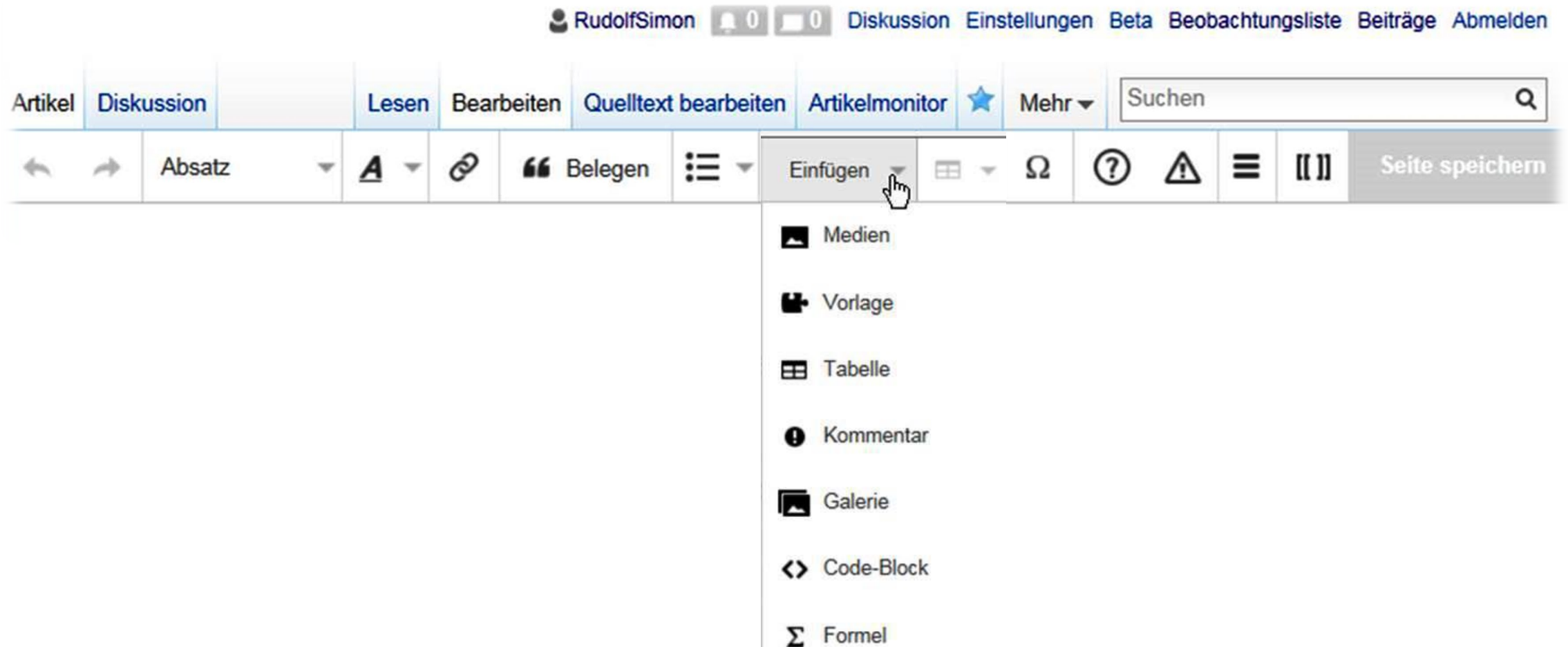
...und nun ran an die Arbeit!

„**Quelltext bearbeiten**“ ← oder → „**Bearbeiten**“
= Wikitext (html) = Visuelles Bearbeiten
(alle Funktionen) (Hauptfunktionen)

Für Einsteiger wird empfohlen immer den Link „**Bearbeiten**“ zu benutzen und **nicht** über „**Quelltext bearbeiten**“ zu gehen.

Tipp: **Copy & Paste** von Quelltexten aus ähnlichen Artikeln

Bearbeiten mit „Visual Editor“



Bedienungsanleitung Visuelles Editieren

17.06.2019

[Link](#)

Übungsbeispiele



- Artikel schreiben (auf Benutzer-Unterseite „[Baustelle](#)“)
- [Biografieartikel](#) anlegen aus [Wikisource](#) mit Hilfe des [Portals "Biografien"](#)
- [Rechtschreibkorrektur](#) (finde Artikel mit Rechtschreibfehlern)
- [Syntaxkorrektur](#) (finde Artikel mit Syntaxfehlern)
- [Artikelwünsche](#) (Liste von erwünschten Artikeln / Rotlinks)
- Einen Beleg hinzufügen
- Einen Begriff verlinken
- Einen Artikel aus dem Englischen ins Deutsche übersetzen



WIKIPEDIA
Die freie Enzyklopädie

Hauptseite
Themenportale
Zufälliger Artikel

Mitmachen
Artikel verbessern
Neuen Artikel anlegen
Autorenportal
Hilfe
Letzte Änderungen
Kontakt
Spenden

Werkzeuge
Links auf diese Seite

Änderungen an
verlinkten Seiten
Datei hochladen
Spezialseiten
Permanenter Link
Seiteninformationen

Drucken/exportieren
Buch erstellen
Als PDF herunterladen

RudolfSimon Diskussion Einstellungen Beta Beobachtungsliste Beiträge Abmelden

Projektseite Diskussion

Lesen

Quelltext bearbeiten

Versionsgeschichte



Mehr

Wikipedia:Stuttgart



Abkürzung: WP:T/ST

Wikipedia:Stuttgart [\[Bearbeiten\]](#)

Aktuell

Termine

Nützliches

Teilnehmende

Scannerstation

Archiv

Frauen in der Politik



[[Wikipedia:Stuttgart]]

[< Autorenportal](#) [< Treffen der Wikipedianer](#) [Stuttgart](#)

Herzlich willkommen bei Wikipedia Stuttgart!

Hier werden alle in Stuttgart stattfindenden aktuellen Wikipedia-Veranstaltungen koordiniert.

Eingeladen sind alle, die sich für die Wikipedia und Freies Wissen interessieren. Monatlich finden an jedem zweiten Freitag **Einführungskurse und Editierworkshops** statt, an jedem vierten Donnerstag gibt es **Workshops zu Frauen in der Politik**, Stammtische finden gelegentlich statt. Aktuelle Termine findest du auf dieser Seite, zukünftige sind unter **Termine** aufgelistet. Artikel aus Stuttgart und der Umgebung finden sich im **Portal:Stuttgart**.

Hier findest Du die Berichte der Treffen.

Die Bilder zu den Treffen gibt's [hier](#).

[Benutzer aus Stuttgart und Umgebung](#).

Stammtische rund um Stuttgart

[Süddeutschland](#)

